


learningapps.org

Birgit Härtl, GMS Hirschau im Februar 2021

Fragen an: schule-hirschau@t-online.de

Ideen für die Umsetzung



Die Kollegen Andreas Kalt und Sebastian Schmidt erklären den Einstieg mit LearningApps.org.

Übersicht und Aufbau der Seite



Übersicht und Aufbau der Seite

1

Apps durchstöbern

Bestehende und frei verfügbare Apps durchsuchen

2

App erstellen

Aus zahlreichen Vorlagen auswählen und eigene App erstellen

3

Anmelden


Einen neuen Account anlegen bzw. mit bestehendem Account anmelden







4

Meine Apps

Sammlung der selbst erstellten oder „gemerkten“ Apps

Apps durchstöbern und nach Vorlagen erstellen

LearningApps.org

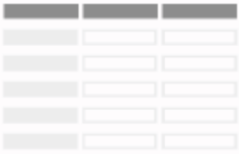






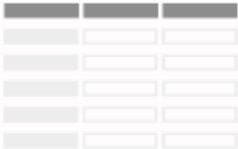




Apps durchstöbern **App erstellen** **Anmelden**

Kategorie Medien: **alles** Stufen: Vorschule — Primarstufe

▪ Alle Kategorien	▪ Deutsch als Fremdsprache	▪ Italienisch	▪ Mensch / Umwelt	▪ Psychologie	▪ Sport
▪ Astronomie	▪ Englisch	▪ Kunst	▪ Musik	▪ Religion	▪ Unterrichtswerkzeuge
▪ Berufliche Bildung	▪ Französisch	▪ Latein	▪ Philosophie	▪ Russisch	▪ Weitere Sprachen
▪ Biologie	▪ Geographie	▪ Mathematik	▪ Physik	▪ Sachunterricht	▪ Werken
▪ Chemie	▪ Geschichte	▪ Medien und Informatik	▪ Politik	▪ Spanisch	▪ Wirtschaft
▪ Deutsch	▪ Ingenieurwesen				

Beispiele

 Infinitiv - Präsens - Präteritum - Perfekt 2b	 Satzglieder - Prädikat, Subjekt, Akkusativ-	 Wie heißt die Zahl? ZR 1000	 ABC - Übung 1 (A - M)	 (13) Finde die passenden Nomen mit
 Finde das Subjekt!	 [Sprach-Spiel-Casino] SILBENTRENNUNG	 (13) Die Verkleinerungsform	 6.2.2 avoir / être (individuelle Lernziele)	 Ergänzen bis 10

Apps durchstöbern und nach Vorlagen erstellen

The screenshot shows the LearningApps.org website interface. At the top, there's a navigation bar with the logo, a search bar, and links for 'Apps durchstöbern', 'App erstellen', 'Meine Klassen', and 'Meine Apps'. A user profile 'Kontoeinstellungen: Birgit Haertl' is visible. The main content area displays an app preview titled 'Hörst du ein St?' with a date '2017-10-29 (2017-10-27)'. The app preview shows a large 'S' and a 'st' with a red prohibition sign over it. A modal window titled 'Aufgabe' is overlaid on the preview, containing the text: 'Lausche genau! Hörst Du ein St am Anfang? Gibt es gar kein St in diesem Wort? Die Bilder stammen von Nicole Trapp. <http://fraulocke-grundschultante.blogspot.de>'. Below the preview, there are two buttons: 'ähnliche App erstellen' (highlighted with a black arrow) and 'merken in "Meine Apps"' (highlighted with a black arrow). At the bottom, there's a section 'Über diese App' with ratings and author information, and a section 'App verwenden' with links and a QR code.

LearningApps.org

Kontoeinstellungen: Birgit Haertl

Apps durchsuchen Apps durchstöbern App erstellen Meine Klassen Meine Apps

Hörst du ein St? 2017-10-29 (2017-10-27)

Aufgabe

Lausche genau!
Hörst Du ein St am Anfang?
Gibt es gar kein St in diesem Wort?

Die Bilder stammen von Nicole Trapp.
<http://fraulocke-grundschultante.blogspot.de>

OK

ähnliche App erstellen merken in "Meine Apps"

Über diese App

Bewerten Sie diese App: ★★★★★ (14)

Eingestellt von: S. Maurer

Nach einer Idee von: S. Maurer

Kategorie: Deutsch

App verwenden

Weblink: <https://learningapps.org/4011935>

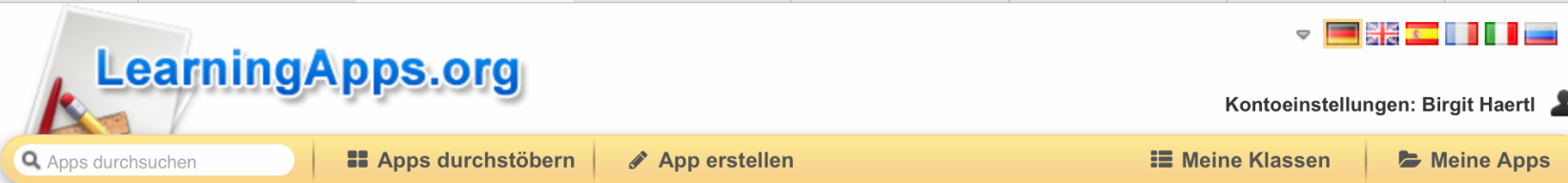
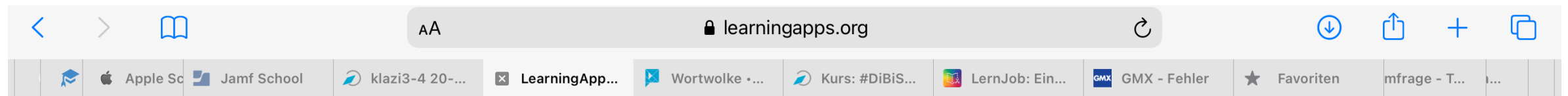
Vollbild-Link: <https://learningapps.org/view4011935>

Einbetten: `<iframe src="https://learningapps.org/watch?app=4011935">`

Problem melden

QR-Code

Eigene Apps erstellen



Titel der App

Anzeigesprache :

Hörst du ein St?

Aufgabenstellung

Geben Sie eine Aufgabenstellung zu dieser App ein. Diese wird beim Start eingeblendet. Benötigen Sie diese nicht, lassen Sie das Feld einfach leer.

Lausche genau!
Hörst Du ein St am Anfang?
Gibt es gar kein St in diesem Wort?

Die Bilder stammen von Nicole Trapp.
<http://fraulocke-grundschtulante.blogspot.de>

Beschreibung

Im Hintergrund der App werden 2–4 Gruppen wahlweise als Bild oder Text angezeigt. Zu jeder Gruppe lassen sich mehrere Elemente zuordnen.

Gruppe 1 Hintergrund:				Größe: 346 x 347		Hinweis:	<input type="text"/>	▼
Gruppe 1 Element 1:				Größe: 439 x 727		Hinweis:	Stelzen	▼
Gruppe 1 Element 2:				Größe: 523 x 559		Hinweis:	Stempel	▲
Gruppe 1 Element 3:				Größe: 475 x 541		Hinweis:	Stern	▲
Gruppe 1 Element 4:				Größe: 781 x 787		Hinweis:	Stift	▲
Gruppe 1 Element 5:				Größe: 533 x 1000		Hinweis:	Storch	▲
Gruppe 1 Element 6:				Größe: 1000 x 920		Hinweis:	Straße	▲
Gruppe 1 Element 7:				Größe: 709 x 853		Hinweis:	Stuhl	▲

Eigene Apps erstellen

Browser: AA | learningapps.org

Navigation: Apps durchsuchen | Apps durchstöbern | App erstellen | Meine Klassen | Meine Apps

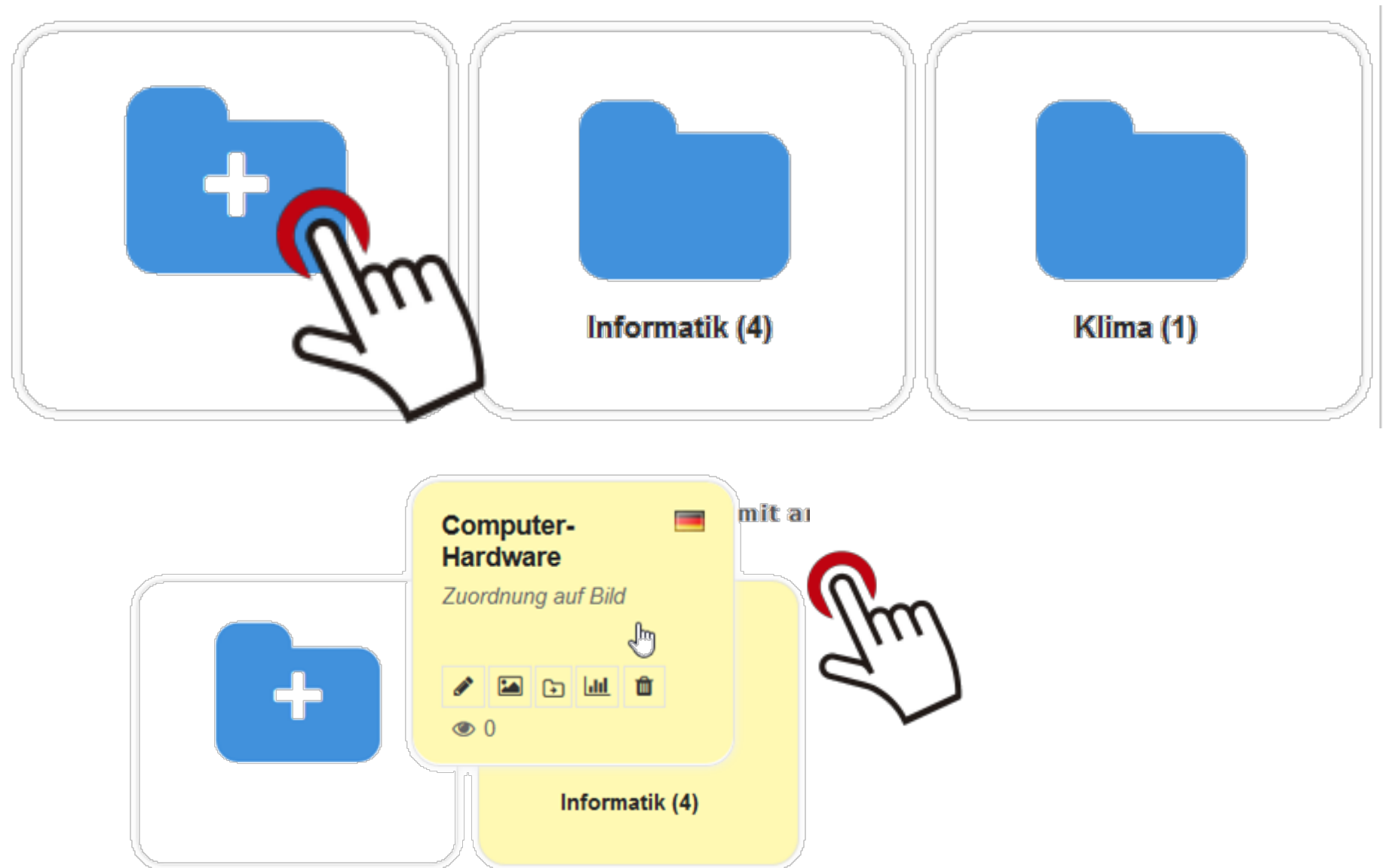
Kontoeinstellungen: Birgit Haertl

Teilen Sie ihre Apps mit anderen: <https://learningapps.org/user/b.haertl>

Icon	Name	Anzahl
+	1 D	2
Folder	Corona-Breakout	5
Folder	Englisch	3
Folder	Fahrrad	1
Folder	Mathe 4	8
Folder	MS	1
Folder	Wald	4
Folder	Weihnachten	4

St	Hörst du ein St?	
Tempel	23 Sehenswürdigkeiten	
Schlager	Schlager-Codes	
Truhe	Meine sechs Codes	
Wörter	Differenzierte Übungen zu Wortarten	
Groß- und Kleinschreibung	Groß- und Kleinschreibung	
Rätsel	Die Tiere sind los!	
Märchenrezept	Märchenrezept	
Truhe	Meine Codes	
Meine Codes	Meine Codes	

Der Bereich „Meine Apps“: Sammlungen erstellen mit erstellten oder gemerkten Apps



Einbindungsmöglichkeiten z. B. in Padlet

Du kannst deine App nun als Link versenden oder in eine Webseite einbetten.

ähnliche App erstellen

private App

öffentliche App

App überarbeiten

App verwenden

Problem melden

Weblink: <https://learningapps.org/display?v=ppaq3j7s520>

Vollbild-Link: <https://learningapps.org/watch?v=ppaq3j7s520>

Einbetten: `<iframe src="https://learningapps.org/watch?v=ppaq3j7s520" style="border:0px;width:100%;height:500p">`

SCORM iBooks Author



QR-Code



Schreibtisch > Kurse > klazi3-4 20-21 > Englisch > House



Aufgabe

Which room is it? Listen!

OK

Audio M

Audio K

Audio D

Audio F

Audio B

Audio A

Audio O

Audio H

Audio J

Audio E

Audio I

Audio G

Audio L

Audio N

Audio P

Audio Q

Audio R

Audio S

Audio T

Audio U

Audio V

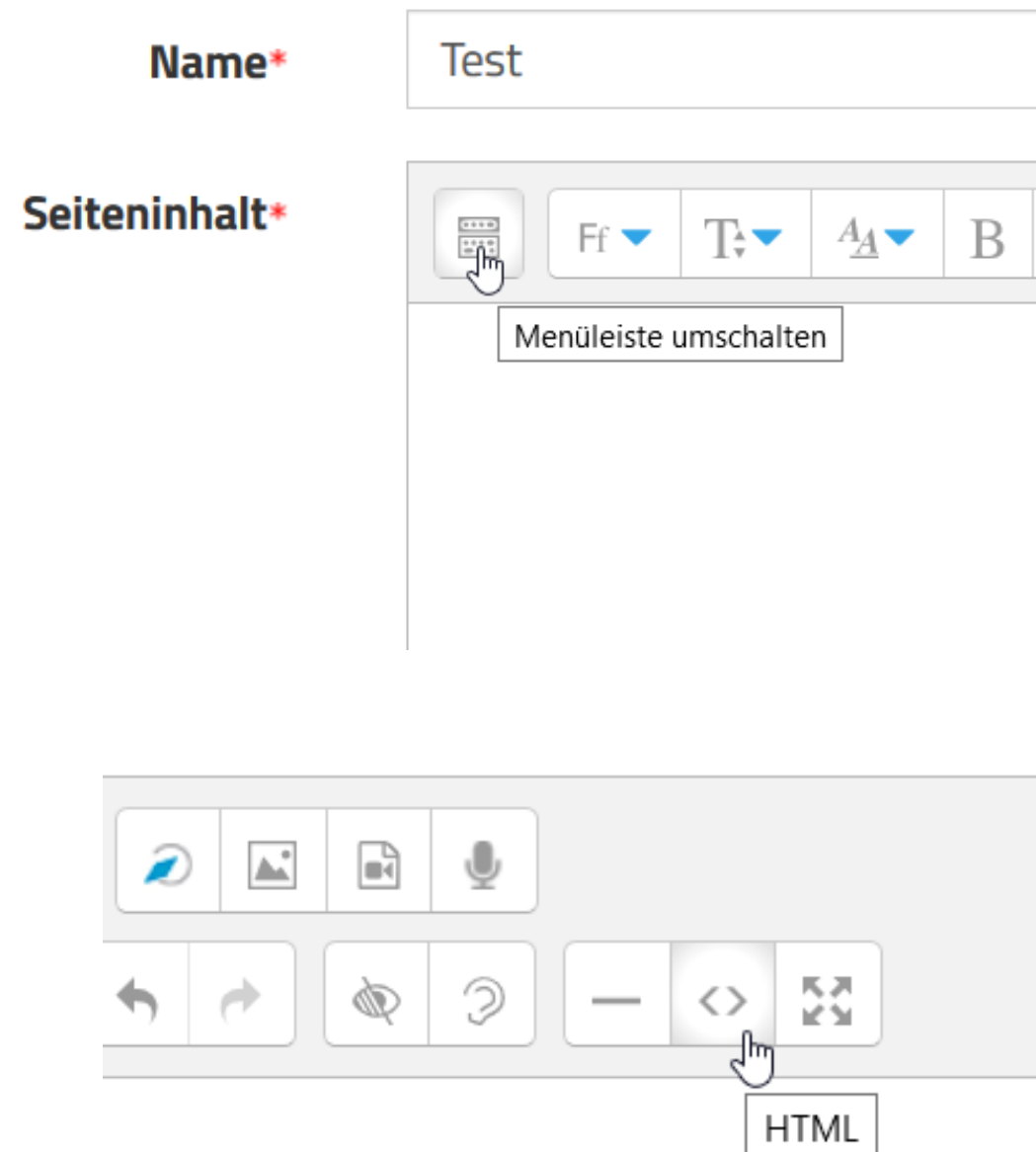
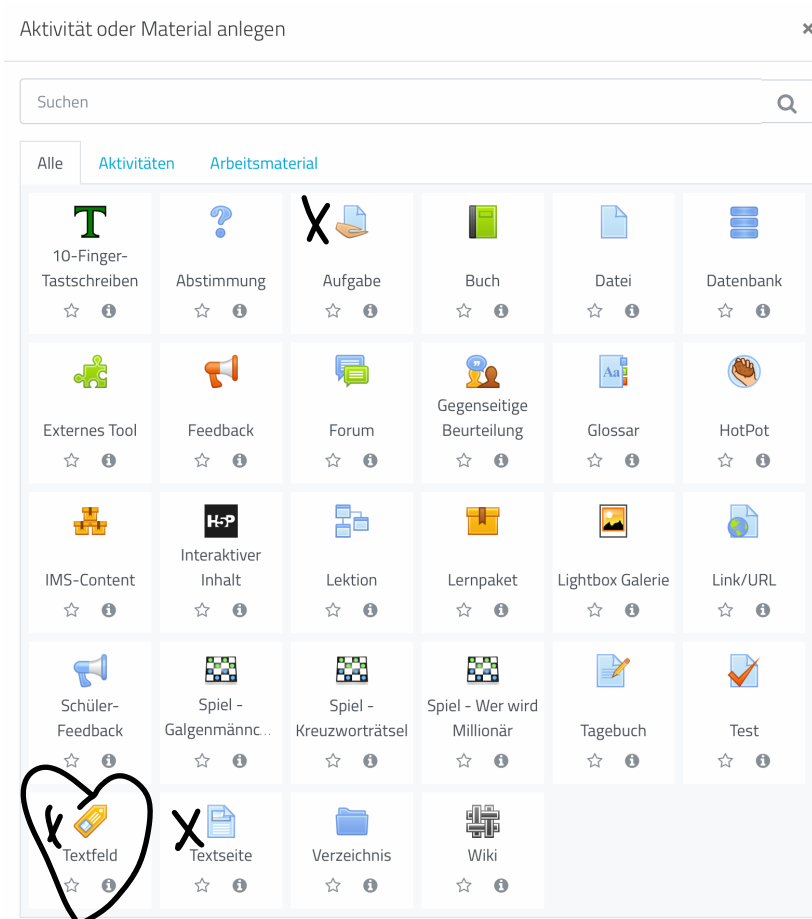
Audio W

Audio X

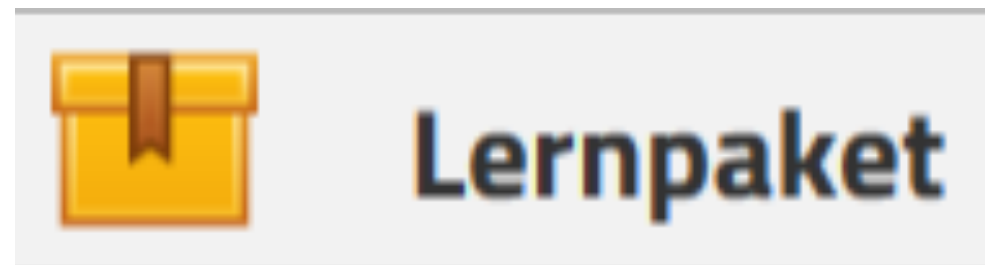
Audio Y

Audio Z

Einbindungsmöglichkeiten in mebis: 1. Möglichkeit



Einbindungsmöglichkeiten in mebis: 2. Möglichkeit





 ähnliche App erstellen ▼

App verwenden

Weblink:

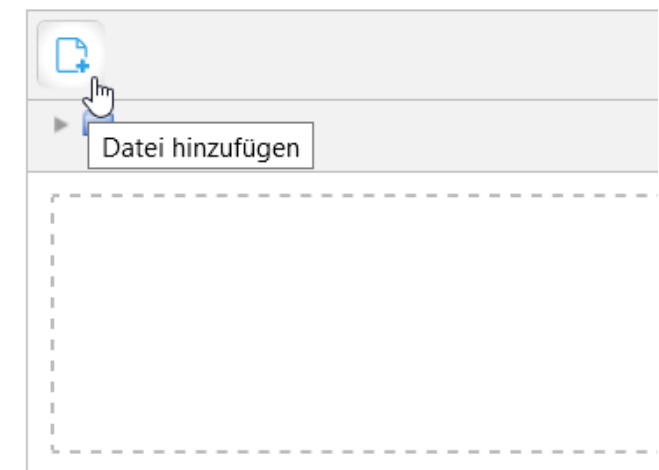
Vollbild-Link:

Einbetten:

 SCORM  iBooks Author

Download App as a ZIP file,

Lernpaket ?



Akzeptierte Dateitypen:

Selbst ausprobieren!

Viel Spaß dabei!